

本人・家族も知らなかった

戸籍上の漢字

パソコンにない、漢字の対応法



相続税申告書や遺産分割協議書を作成する時、じっくりと確認することがあります。それは、戸籍の漢字です。

パソコンで変換表示されない漢字は、手で書くこと以外の方法はないでしょうか？

（その1）あなたのパソコンに、外字登録する方法があります。




漢字が検索できない場合に、似た漢字を呼び出し、自ら加工編集し、パソコンに記憶させることができます。

年に一回程度の割合で、この外字作業を行なうことがあります。

やり方は、ネット検索のとおりにはできない場合がありますので、ロダン君は、自分の事務所の備忘録として、今月号に取り上げました。

一般の取説では、①一番最初の作業「外字エディター」をアクセサリから、探し出せない。②作成の外字は、「メモ」に登録しなくても、ワードなどに直接表現されることです。なお、解説画面は、「外字を作成する方法」で検索ください。

（その2）ロダン君のパソコンは、OFFICE 2016です。

1. 「スタート」 全てのプログラムの下 検索欄にて「外字エディター」
2. コードの選択 一番左上ブロックをクリックし、OK
外字エディターが表示されます。
3. メニューバー「ウィンドウ」 「参照」が表示されます。
4. 「参照」画面の右下に「フォント名」をクリック
5. フォント名は、一般に「MS明朝」を選択 スタイルは「標準」  OK
6. ここが一番大変 大変多くの漢字などが表示されます。

作りたい漢字の基となる漢字を捜し出します。

中々大変な作業です。

（その3）外字登録したい漢字はこれ！ 達也の（達）が外字で（邦）を登録

赤文字の(邦)、羊でなく、横が一本少ない。

参照となる漢字をスクロールして搜します。

ちなみに達は、左番号9050番です。漢字を追っかけると5分以上かかりました。


達 OKと入力

7. 外字エディター画面で、左側に羊達が表示されます。
8. 羊達を、右側編集エリアに移動させます。
9. ツールパレットから、消しゴムを使い、羊部分の二本目、三本目を消す。
10. ツールパレットから、ペンを使い、羊部分の二本目を書き足す。
11. 完成したら、メニューバーの「編集」をクリック、「同じコードで保存」をクリック。
12. これで完了。不安ながら「外字エディター」を閉じる。

(その4) 活用編 作成中のワード画面をひらいて、外字を呼び出してみよう。

13. IMEパット ご存知ですか？

画面の右下に「ア」とか「A」とか表示されています

14. IMEパットを右クリック  「IMEパッド(P)」をクリックします。
15. 画面左側の上から2個目のアイコン「文字一覧」をクリックします。
16. 「文字カテゴリ」の中から、「シフトJIS」をダブルクリックします。

「シフトJIS」は、かなり下の方にあります

17. 「外字」をクリック、右側のところから、先ほど作成した「外字」を呼び出して
完了です。

万代つばさグループ代表
発行者 八百板 誠

(税理士法人 万代つばさ 代表社員税理士)
(八百板誠行政書士事務所)

事 務 所 : 新潟市中央区下大川前通7ノ町2230番地 (8階建の1階奥です)

025 (228) 4697

編集者より 記事は独自の調査分析により書き上げております。

明示、黙示にかかわらず、発行者（当事務所）がこれを保証するものではありません。